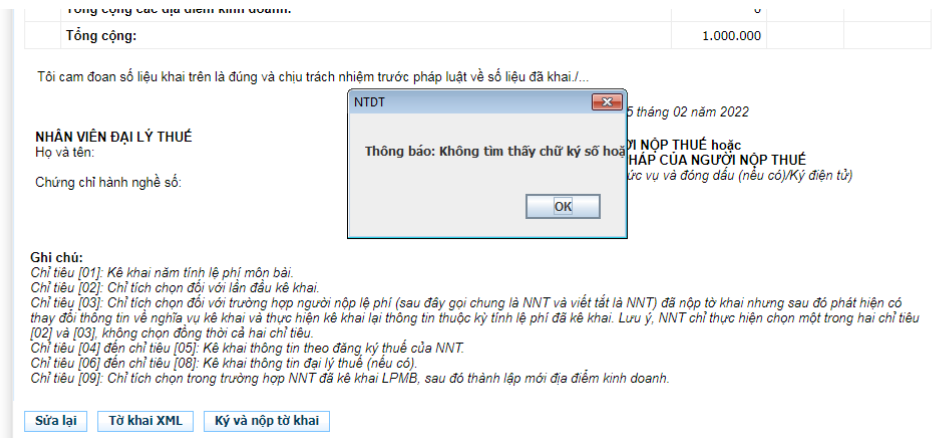


TỔNG HỢP CÁC LỖI FILE WORD

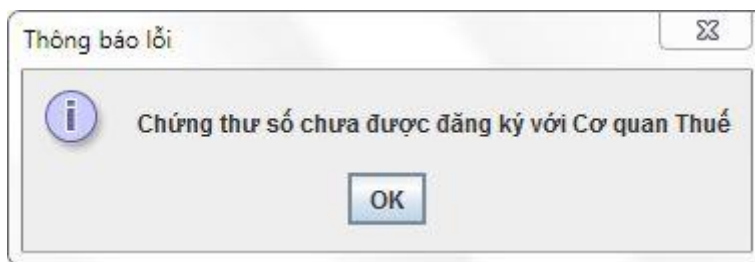
1- KHÔNG TÌM THẤY CHỮ KÝ SỐ HOẶC CHỮ KÝ SỐ KHÔNG ĐÚNG



Giải Quyết: - Cài lại token

- Kiểm tra token còn hạn hay không
- 2 bước trên đều ok thì cập nhật lại số seri tài khoản QL

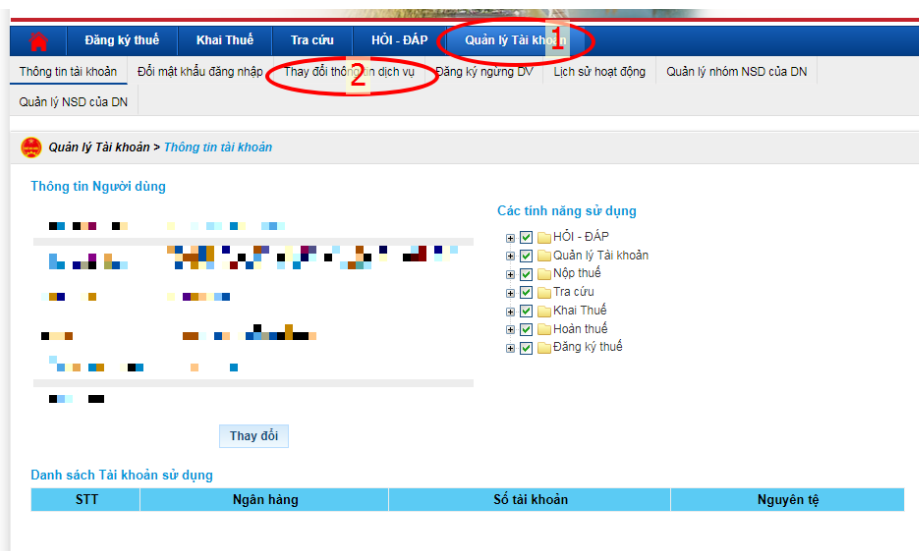
2- CHỮ KÝ SỐ CHƯA ĐĂNG KÝ VỚI CƠ QUAN THUẾ



Giải quyết

B1: Đăng nhập tài khoản thuế bằng tài khoản QL (Bắt buộc là tài khoản có QL- ví dụ: 012345678-QL

B2:



B3:

Quản lý Tài khoản > Thay đổi thông tin dịch vụ

① Nhập thông tin ② Xác thực ③ Kết thúc

Thông tin người nộp thuế

Mã số thuế

Tên người nộp thuế

Địa chỉ

Người đại diện theo pháp luật của người nộp thuế

Điện thoại

Email

Thay đổi thông tin NNT

Các dịch vụ được sử dụng Khai thuế điện tử

Đăng ký dịch vụ Nộp thuế

Dịch vụ - Khai thuế điện tử

Email trungnhancks@gmail.com

Thay đổi thông tin dịch vụ

Thông tin CKS

Số serial	Tổ chức cấp	Ngày hết hạn	SDT ký SIM/ Mã định danh	Hỗ trợ
54 01 01 10 a0 42 dc 84 39 ff 67 8b 46	CN=EFY-CA, OU=EFY-C	29/07/2022		Xem chi tiết

B4:

Quản lý Tài khoản

① Nhập thông tin ② Xác thực ③ Kết thúc

Dịch vụ - Khai thuế điện tử

Email

Thông tin CKS

Số serial	Tổ chức cấp	Ngày hết hạn	SDT ký SIM/ Mã định danh	Hỗ trợ
54 01 01 10 a0 42 dc 84 39 ff 67 8b 46	CN=EFY-CA, OU=EFY-C	29/07/2022		Xem chi tiết Xóa Thay đổi CKS Thay đổi CKS từ xa

Thêm mới

Quay lại Tiếp tục

B5:

Đăng ký thuế Khai Thuế Tra cứu HỎI - ĐÁP Quản lý Tài khoản

Thông tin tài khoản Đổi mật khẩu đăng nhập Thay đổi thông tin dịch vụ Đăng ký ngừng DV Lịch sử hoạt động Quản lý nhóm NSD của DN

Quản lý NSD của DN

Quản lý Tài khoản

1 Nhập thông tin 2 Xác thực 3 Kết thúc

Dịch vụ - Khai thuế điện tử

Email *

Thông tin CKS

Số serial

54 01 01 10 a0 42 dc 84 39 ff 67 8b 46

Số PIN

✓ Ghi nhớ mật khẩu

Chấp nhận Bỏ qua

Thêm mới

SDT ký SIM/ Mã định danh

Hỗ trợ

Xem chi tiết | Xóa Thay đổi CKS Thay đổi CKS từ xa

Quay lại Tiếp tục

Nếu hiển thị nhiều công ty thì chọn đúng công ty đang đăng nhập

B6:

Đăng ký thuế Khai Thuế Tra cứu HỎI - ĐÁP Quản lý Tài khoản

Thông tin tài khoản Đổi mật khẩu đăng nhập Thay đổi thông tin dịch vụ Đăng ký ngừng DV Lịch sử hoạt động Quản lý nhóm NSD của DN

Quản lý NSD của DN

Quản lý Tài khoản

1 Nhập thông tin 2 Xác thực 3 Kết thúc

Dịch vụ - Khai thuế điện tử

Email *

Thông tin CKS

Số serial

54 01 01 10 a0 42 dc 84 39 ff 67 8b 46

Tổ chức cấp

CN=EFY-CA, OU=EFY-C/

Ngày hết hạn

29/07/2022

SDT ký SIM/ Mã định danh

Hỗ trợ

Xem chi tiết | Xóa Thay đổi CKS Thay đổi CKS từ xa

Quay lại Tiếp tục

B7

CỘNG HÒA XÃ HỘI CHỦ NGHĨA VIỆT NAM
Độc lập-Tự do-Hạnh phúcTỜ KHAI
Đăng ký thay đổi, bổ sung thông tin giao dịch thuế điện tử
☒ Thay đổi ☐ Bổ sung

Kính gửi: Tổng cục Thuế

II. THÔNG TIN ĐĂNG KÝ THAY ĐỔI/BỔ SUNG

1. Thông tin đăng ký chứng thư số sử dụng giao dịch thuế điện tử:

STT	Tên tổ chức/cơ quan chứng thực/cấp/công nhận chữ ký số	Số sê-ri chứng thư số	Thời hạn sử dụng chứng thư số		Thủ tục thuế điện tử đăng ký sử dụng
			Từ ngày	Đến ngày	
1	CN=EFY-CA, OU=EFY-CA, O=Vietnam EFY Informatics Technology Joint Stock Company, C=VN	54 01 01 10 a0 42 dc 84 39 ff 67 8b 46 8f 98 03	30/07/2019	29/07/2022	Khai thuế điện tử

2. Thông tin đăng ký tài khoản thực hiện thủ tục nộp thuế điện tử:

STT	Số tài khoản	Tên tài khoản	Ngân hàng	Số sê-ri chứng thư số	Tên tổ chức/cơ quan chứng thực/cấp/công nhận chữ ký số
-----	--------------	---------------	-----------	-----------------------	---

3. Địa chỉ thư điện tử:

3.1. Địa chỉ thư điện tử chính thức nhận tất cả các thông báo trong quá trình thực hiện giao dịch điện tử với cơ quan thuế:
trungnhancks@gmail.com

3.2. Địa chỉ thư điện tử bổ sung theo mỗi thủ tục hành chính thuế:

STT	Địa chỉ thư điện tử	Họ tên người sử dụng	Thủ tục thuế điện tử đăng ký sử dụng
1	trungnhancks@gmail.com		Khai thuế điện tử

4. Số điện thoại 0896121218

III. XÁC NHẬN CỦA NGƯỜI NỘP THUẾ

Bằng việc ký vào Tờ khai này, chúng tôi xác nhận những thông tin nêu trên là đầy đủ, trung thực, chính xác./.

Đà Nẵng, ngày 25 tháng 2 năm 2022

NGƯỜI NỘP THUẾ hoặc
ĐẠI DIỆN HỢP PHÁP CỦA NGƯỜI NỘP THUẾ
<Chữ ký số của người nộp thuế>

Quay lại

Ký và gửi

	Đăng ký thuế	Khai Thuế	Tra cứu	HỎI - ĐÁP	Quản lý Tài khoản
Thông tin tài khoản	Đổi mật khẩu đăng nhập	Thay đổi thông tin dịch vụ	Đăng ký ngừng DV	Lịch sử hoạt động	Quản lý nhóm NSD của DN
Quản lý NSD của DN					

Quản lý Tài khoản

① Nhập Thông tin >> ② Xác thực >> ③ Kết thúc

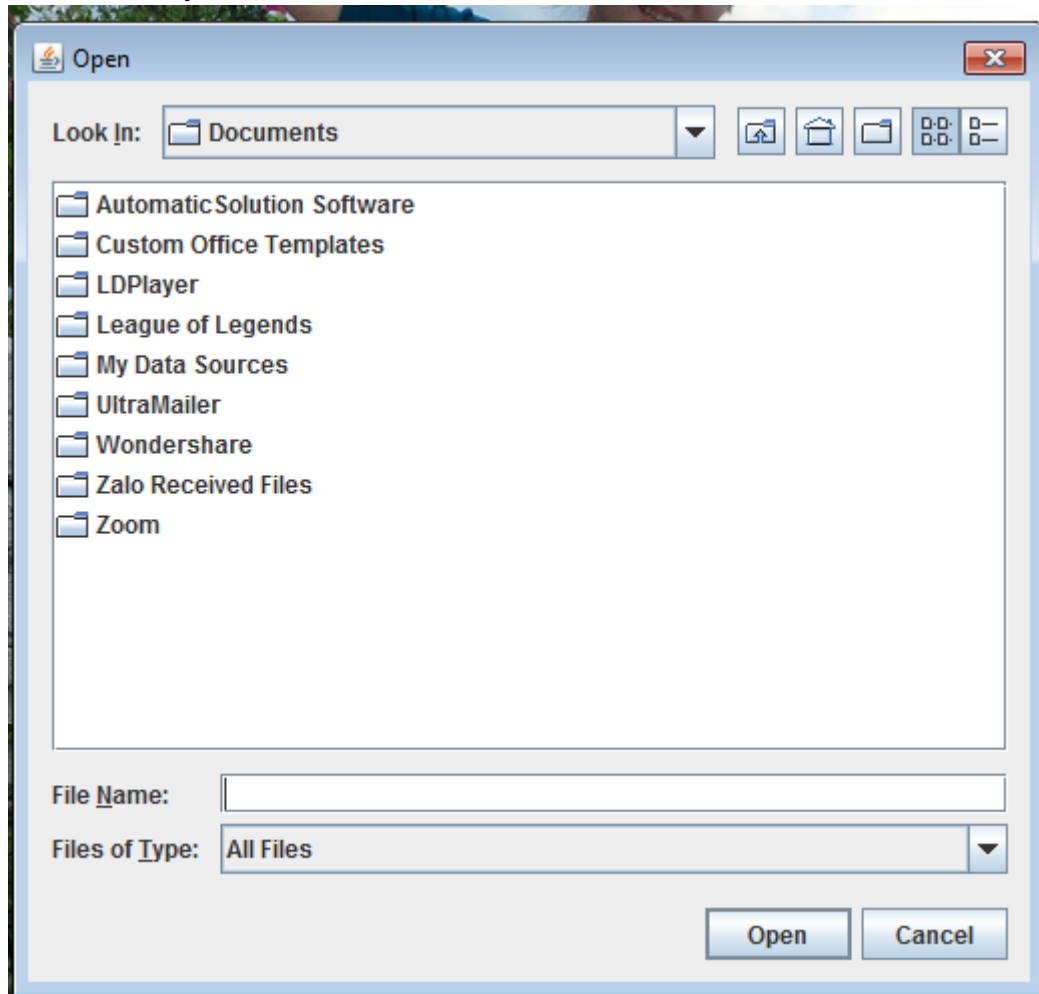
☒ Thay đổi tài khoản thành công
☒ Mã giao dịch điện tử: 11220220124002202

Trờ lại

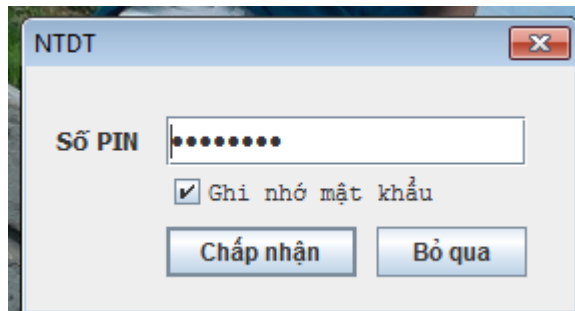
THÀNH CÔNG

3- ĐĂNG NHẬP ĐƯỢC WEB THUẾ NHƯNG NHẤN CHỌN TỆP
HOẶC NHẤN KÝ VÀ NỘP KHÔNG HIỆN THỊ GÌ

Đến khi thấy



VÀ



- Lưu ý: *web thuodientu.gdt.gov.vn đăng nhập được là chắc chắn kê khai được nên mình thao tác chỉ cần 1 click chuột, nếu không hiển thị gì thì làm như trên*

CHÚC ANH/CHỊ THÀNH CÔNG